

RU- EcoDecalk

Ecodecal – **Антинакипин для кофемашин**.
Высококачественные использованные материалы делают EcoDecalk натуральным антинакипинном, эффективным против накипи. Регулярный уход за кофемашиной обеспечивает ее эффективность и подчеркивает натуральный вкус кофе.

ИНСТРУКЦИИ ПО ПРИМЕНЕНИЮ:

- Слить бак для воды и залить 100 мл EcoDecalk.
- Развести 100 мл антинакипина водой. Количество указывает в руководстве по эксплуатации кофемашины (при отсутствии указаний, развести в 1 литре воды).
- Запустить цикл декальцинации в соответствии с указаниями соответствующего руководства.
- Несколько раз промыть бак чистой водой в соответствии с руководством по эксплуатации машины.

ПРЕДУПРЕЖДЕНИЯ:

- Одна доза (100 мл) всегда эффективна для соответствующей декальцинации.
- Антинакипин может повредить деликатные поверхности, в лучае утечки средства, следует незамедлительно ополоснуть поверхность.
- Внимательно ознакомиться с сохранять инструкции.
- Не следует использовать другие средства, не пригодные для декальцинации.



СВЕДЕНИЯ ПО ТЕХНИКЕ БЕЗОПАСНОСТИ: Опасно. Вызывает раздражение кожи. Хранить вдали от детей. После использования тщательно вымыть руки. Одевать перчатки / защищать глаза / лицо защитными очками или маской. ПРИ ПОПАДАНИИ НА КОЖУ: Промыть большим количеством воды с мылом. ПРИ ПОПАДАНИИ В ГЛАЗА: Осторожно промыть глаза в течение нескольких минут. Снять контактные линзы, если вы ими пользуетесь и если это легко сделать. Продолжить промывание глаз. Немедленно обратиться в ТОКСИКО–ЛОГИЧЕСКИЙ ЦЕНТР или к врачу. Утилизация средства и емкости должна осуществляться в соответствии с местным регламентом. Содержит молочную кислоту.

SL- EcoDecalk

Ecodecal - Sredstvo za odstranjevanje vodnega kamna za kavne aparate.
S svojimi visoko kakovostnimi surovinami je EcoDecalk učinkovito naravno sredstvo za odstranjevanje vodnega kamna. Z redno nego aparata se ohranja njegova učinkovitost in poudari naravni okus kave.

NAVODILA ZA UPORABO:

- Izpraznite rezervoar za vodo in natočite 100 ml sredstva EcoDecalk.
- 100 ml sredstva za odstranjevanje vodnega kamna razredčite z vodo. Količina vode je navedena v priločniku za uporabo kavnega aparata (če ni navedena, razredčite z 1 litrom vode).
- Zaženite cikel odstranjevanja vodnega kamna, kot je opisano v priločniku.
- Rezervoar večkrat splaknite s čisto vodo, kot je opisano v knjižici z navodili aparata.

OPOZORILA:

- En odmerek (100 ml) vedno dovolj učinkovito odstrani vodni kamen.
- Sredstvo za odstranjevanje vodnega kamna lahko poškoduje občutljive površine. V primeru razlitja proizvoda takoj splaknite.
- Opisni listek pozorno preberite in shranite.
- Prosimo vas, da za odstranjevanje vodnega kamna ne uporabljate drugih, neustreznih proizvodov.



VARNOSTNE INFORMACIJE: Nevarnost. Povzroča hude poškodbe oči. Povzroča draženje kože. Hraniti zunaj dosega otrok. Po uporabi temeljito umiti roke Nositi zaščitne rokavice/zaščit oči/zaščitno za obraz z zaščitnimi očali ali vizirjem. PRI STIKU S KOŽO: umiti z veliko mila in vode. PRI STIKU Z OČMI: predvino izpirati z vodo nekaj minut. Odstranite kontaktne leče, če jih imate in če to lahko storite brez težav. Nadaljujte z izpiranjem. Takoj pokličite CENTER ZA ZASTRUPITVE ali zdravnika. Odstraniti vsebino/posodo skladno z lokalnimi predpisi. Vsebuje mlečno kislino.

UK- EcoDecalk

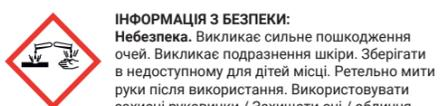
Ecodecal - засіб для видалення накипу для кавоварок.
Завдяки сировині високої якості EcoDecalk є ефективним і натуральним засобом для видалення накипу. Регулярна турбота про машину підтримує її ефективну роботу і підсилює природний аромат кави.

ІНСТРУКЦІ З ВИКОРИСТАННЯ:

- Злийте воду з резервуара для води і залийте 100 мл EcoDecalk.
- Розведіть водою 100 мл засобу для видалення накипу. Кількість води вказана в інструкції до кавоварки (якщо не вказано, розбавити 1 літром води).
- Запустіть програму видалення накипу згідно відповідної інструкції.
- Промийте кілька разів резервуар чистою водою, як вказано в інструкції з експлуатації машини.

ПОПЕРЕДЖЕННЯ:

- Одна доза (100 мл) є достатньою для правильного видалення накипу.
- Засіб для видалення накипу може пошкодити делікатні поверхні, в разі розливу негайно змийте його.
- Уважно прочитайте і збережіть даний документ для можливого звернення у майбутньому.
- Будь ласка, не використовуйте інші продукти, що не призначені для видалення накипу.



ІНФОРМАЦІЯ З БЕЗПЕКИ: Небезпека. Викликає сильне пошкодження очей. Викликає подразнення шкіри. Зберігати в недоступному для дітей місці. Ретельно мити руки після використання. Використовувати захисні рукавички / Захищати очі / обличчя

захисними окулярами або маскою. ПРИ ПОТРАПЛЯННІ НА ШКІРУ: Промити великою кількістю води з милом. У ВИПАДКУ КОНТАКТУ З ОЧИМА: Ретельно промити протягом декількох хвилин. Зняти контактні лінзи, якщо вони є і це легко зробити. Продовжувати промивання. Негайно звернутися до ТОКСИКОЛОГІЧНОГО ЦЕНТРУ або до лікаря. Утилізувати продукт і флакон відповідно до місцевих правил. Містить молочну кислоту.

SK- EcoDecalk

SR- EcoDecalk

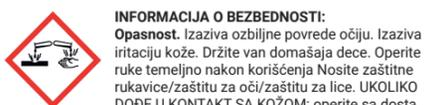
Ecodecal – Sredstvo za uklanjanje kamenca za aparate za kafu.
Njegovi sastojci vrhunskog kvaliteta čine EcoDecalk visoko efikasnim i prirodnim odstranjivačem naslaga kamena. Redovno se starajte o Vašem aparatu kako biste osigurali ispravan rad i zadržali prirodan ukus kafe.

UPUTSTVA:

- Ispraznite rezervoar za vodu i sipajte 100 ml sredstva EcoDecalk.
- Razredite 100 ml sredstva za uklanjanje kamenca sa vodom; količina je naznačena u priručniku za korisnika aparata za kafu (ukoliko nema naznake, koristite 1 litar vode).
- Spustite ciklus uklanjanja kamenca, onako kako je objašnjeno u priručniku.
- Nekoliko puta isperite rezervoar čistom vodom, onako kako je objašnjeno u uputstvima za aparat.

UPOZORENJA:

- Jedna doza (100 ml) je uvek dovoljna za savršeno uklanjanje kamenca.
- Sredstvo za uklanjanje kamenca može oštetiti delikatne površine. Ukoliko proizvod curi, isperite ga momentalno.
- Pažljivo čitajte uputstva i uvek ih držite pri ruci.
- Ne koristite druge proizvode, koji nisu prikladni za uklanjanje kamenca.



INFORMACIJA O BEZBEDNOSTI: Opasnost. Izaziva ozbiljne povrede očiju. Izaziva iritaciju kože. Držite van domašaja dece. Operite ruke temeljno nakon korišćenja Nosite zaštitne rukavice/zaštitu za oči/zaštitu za lice. UKOLIKO DOĐE U KONTAKT SA KOŽOM: operite sa dosta sapuna i vode. UKOLIKO DOĐE U KONTAKT SA OČIMA: oprezno ispirajte vodom nekoliko minuta. Uklonite kontaktna sočiva, ukoliko su prisutna i ukoliko to možete jednostavno da uradite. Nastavite sa ispiranjem. Momentalno pozovite CENTAR ZA OTROVE ili doktora/ lekara. Odlažite proizvod/ambalažu u skladu sa lokalnim propisima. Sadržji mlečno kiselino.

BG - EcoDecalk

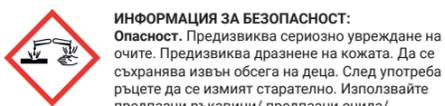
Ecodecal – Декалциниращ препарат за кафе машини
Висококачествени суровини правят EcoDecalk натурален декалциниращ препарат, ефикасен срещу натрупванията от котлен камък. Редовното почистване на машината я поддържа в изправност и подобрява естествения аромат на кафето.

ИНСТРУКЦИИ ЗА УПОРЕБА:

- Изпразнете резервоара и силете 100 мл от EcoDecalk.
- Разтворете 100 мл от декалциниращия препарат във вода. Количеството е посочено в ръководството за употреба на машината за кафе (ако не е посочено, разтворете в 1 литър вода).
- Стартирайте цикъла за отстраняване на натрупванията от котлен камък, според посоченото в съответното ръководство.
- Изплакнете резервоара няколко пъти с чиста вода, както е посочено в книжката с инструкции за машината.

ПРЕДУПРЕЖДЕНИЯ:

- Една доза (100мл) е винаги достатъчна за правилно декалциниране.
- Декалциниращият препарат може да повреди деликатните повърхности, при излизане на продукта изплакнете незабавно.
- Прочетете внимателно и запазете листовката с инструкциите.
- Моля, не използвайте други продукти, които не са подходящи за отстраняване на натрупванията от котлен камък.



ИНФОРМАЦИЯ ЗА БЕЗОПАСНОСТ: Опасност. Предизвиква сериозно увреждане на очите. Предизвиква дразнене на кожата. Да се съхранява извън обсега на деца. След употреба ръцете да се измият старателно. Използвайте предпазни ръкавици/ предпазни очила/

предпазна маска за лице. ПРИ КОНТАКТ С КОЖАТА: Измийте обилно със сапун и вода. ПРИ КОНТАКТ С ОЧИТЕ: Промивайте внимателно с вода в продължение на няколко минути. Свалете контактните лещи, ако има такива и доколкото това е възможно. Продължавайте да промивате. Незабавно се обадете в ЦЕНТЪР ПО ТОКСИКОЛОГИЯ или на лекар. Съдържанието/ съдът да се изхвърли в съответствие с местните нормативни разпоредби. Съдържа млечна киселина.

SK - EcoDecalk

PL - EcoDecalk

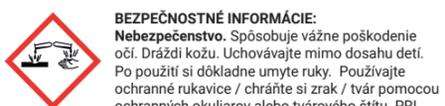
Ecodecal - Odpłapnioczek pre kawyovary.
Wďaka wysokiej jakości surowinom je EcoDecalk účinný prírodný odvápnovač, ktorý vás zbaví vodného kameňa. Pravidelnej starostlivosti o kávovar je stále účinná a zvyrazňuje prírodnú chuť kávy.

POKYNY PRE POUŽITIE:

- Vyprázdňte nádržku na vodu a nalejte 100 ml prípravku EcoDecalk.
- Rozriedte 100 ml odvápnovača s vodou. Množstvo je uvedené v návode na použitie kávovaru (ak nie je uvedené inak, rozriedte ho v 1 litri vody).
- Spustte odvápnovací cyklus podľa pokynov uvedených v príslušnom návode.
- Viacrát opláchnite nádržku čistou vodou, v súlade s pokynmi uvedenými v príručke ku kávovaru.

VAROVANIA:

- Pre správne odvápnenie je vždy účinná jedna dávka (100 ml).
- Odvápňovač môže poškodiť chĺostivé povrchy a preto v prípade rozliatia ich okamžite opláchnite.
- Pozorne si prečítajte a odložte leták s pokynmi.
- Nepoužívajte, prosím, iné výrobky, ktoré nie sú vhodné na odvápnenie.



BEZPEČNOSTNÉ INFORMÁCIE: Nebezpečenstvo. Spôsobuje vážne poškodenie očí. Dráždi kožu. Uchovávajte mimo dosahu detí. Po použití si dôkladne umyte ruce. Používajte ochranné rukavice / chraňte si zrak / tvár pomocou ochranných okuliarov alebo tvárového štítu. PRI KONTAKTE S POKOŽKOU: Umyte veľkým množstvom vody a mydlá. PO ZASIAHNUTÍ OČÍ: Niekoľko minút ich opatrne vyplachujte vodou. Ak používate kontaktné šošovky a ak je to možné, odstráňte ich. Pokračujte vo vyplachovaní. Okamžite volajte NÁRODNÉ TOXIKOLOGICKÉ INFORMAČNE CENTRUM alebo lekára. Zlikvidujte výrobok/nádobu v súlade s miestnymi predpismi. Obsahuje kyselinu mliečnu.

CS - EcoDecalk

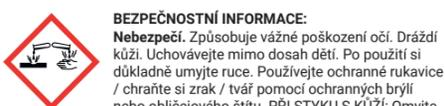
Ecodecal - Odvápňovač pro kávovary.
Vysoce kvalitní prvotní suroviny činí z EcoDecalk přírodní odvápnovač, který je účinný proti vodnímu kameni. Pravidelná péče o kávovar jej zachovává v účinném stavu a zvyrazňuje přírodní chuť kávy.

POKYNY PRO POUŽITÍ:

- Vyprázdňte nádržku na vodu a nalijte 100 ml přípravku EcoDecalk.
- Rozřeďte 100 ml odvápnovače s vodou. Množství je uvedeno v návodu k použití kávovaru (není-li uvedeno, rozřeďte jej v 1 litru vody).
- Spusťte odvápnovací cyklus podle pokynů uvedených v příslušném návodu.
- Vícekrát opláchněte nádržku čistou vodou v souladu s pokyny uvedenými v příručce ke kávovaru.

VAROVÁNÍ:

- Pro správné odvápnění je vždy účinná jedna dávka (100 ml).
- Odvápňovač může poškodit choulostivé povrchy, a proto jej v případě rozliti okamžitě opláchněte.
- Pozorně si přečtěte leták s pokyny a uschovejte jej.
- Nepoužívejte, prosím, jiné výrobky, které nejsou vhodné pro odvápnění.



BEZPEČNOSTNÍ INFORMACE: Nebezpečí. Způsobuje vážné poškození očí. Dráždí kůži. Uchovávejte mimo dosah dětí. Po použití si důkladně umyte ruce. Používejte ochranné rukavice / chraňte si zrak / tvář pomocí ochranných brýlí nebo obličejového štítu. PŘI STYKU S KŮŽÍ: Omyjte velkým množstvím vody a mýdla. PŘI ZASAŽENÍ OČÍ: Několik minut opatrně vyplachujte vodou. Vyjměte kontaktní čočky, jsou-li nasazeny a pokud je lze vyjmout snadno. Pokračujte ve vyplachování. Okamžitě volejte TOXIKOLOGICKÉ INFORMAČNÍ STŘEDISKO nebo lékaře. Zlikvidujte výrobek / nádobu v souladu s místními předpisy. Obsahuje kyselinu mléčnou.

U SLUČAJU DODIRA S OČIMA: oprezno ispirati vodom nekoliko minuta. ukloniti kontaktne leče ukoliko ih nosite i ako se one lako uklanjaju. nastaviti ispiranje. Odmah nazvati CENTAR ZA KONTROLU OTROVANJA ili liječnika. Odložiti sadržaj /spremnik u skladu s lokalnim propisima. Sadržji mliječnu kiselinu.

TR- EcoDecalk

HR - EcoDecalk

PL - EcoDecalk

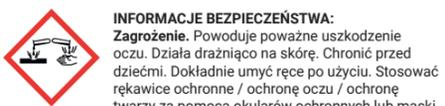
Ecodecal - Preparat do usuwania kamienia z ekspresu do kawy.
Dzięki surowcom najwyższej jakości EcoDecalk jest naturalnym preparatem do skutecznego usuwania kamienia. Systematyczna konserwacja utrzymuje sprawność ekspresu i podkreśla naturalny smak kawy.

STOSOWANIE:

- Opróżnij zbiornik na wodę i wlać 100 ml preparatu EcoDecalk.
- Rozcieńczycь 100 ml preparatu wodą. Ilość wody jest podana w instrukcji użytkowania ekspresu do kawy (jeżeli nie podano, rozcieńczycь dodając 1 litr wody).
- Włączycь cykl usuwania kamienia w sposób podany w instrukcji.
- Zbiornik wyplukać kilkakrotnie czystą wodą, tak jak podano w instrukcji obsługi ekspresu.

OSTRZEŻENIA:

- Jedna miarka (100 ml) wystarczy do prawidłowego usunięcia kamienia.
- Preparat do usuwania kamienia może uszkodzić delikatne powierzchnie. W przypadku rozlania natychmiast go splukać.
- Uważnie przeczytać ulotkę informacyjną i zachować ją.
- Prosimy nie stosować innych produktów, nieprzeznaczonych do usuwania kamienia.



INFORMACJE BEZPIECZEŃSTWA: Zagrożenie. Powoduje poważne uszkodzenie oczu. Działa drażniąco na skórę. Chronić przed dziećmi. Dokładnie umyć ręce po użyciu. Stosować rękawice ochronne / ochronę oczu / ochronę twarzy za pomocą okularów ochronnych lub maski.

W PRZYPADKU KONTAKTU Z SKÓRĄ: Umyć dużą ilością wody z mydłem. W PRZYPADKU DOSTANIA SIĘ DO OCZU: Ostrożnie płukać wodą przez kilka minut. Wyjąć soczewki kontaktowe, jeżeli są i można je łatwo usunąć. Nadal płukać. Natychmiast skontaktować się z OSRODKIEM ZATRUCI lub lekarzem. Zawartość/pojemnik usuwać zgodnie z miejscowymi przepisami. Zawiera kwas mlekowy.

HR - EcoDecalk

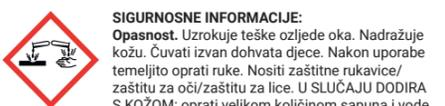
Ecodecal – sredstvo za uklanjanje kamenca za aparate za kavu.
Visokokvalitetne sirovine čine EcoDecalk učinkovitim prirodnim sredstvom za uklanjanje kamenca. Redovitim brigom o aparatu održava se njegova učinkovitost i obogaćuje prirodan okus kave.

UPUTE ZA UPORABU:

- Ispraznite spremnik vode i ulijte 100 ml EcoDecalka.
- Razrijedite 100 ml sredstva za uklanjanje kamenca vodom. Količina se navodi u priručniku za uporabu aparata za kavu (ako nije naznačena, razrijedite u 1 litri vode).
- Pokrenite ciklus uklanjanja kamenca prema onome što se navodi u odgovarajućem priručniku.
- Isperite spremnik više puta čistom vodom, kao što se navodi u knjižici s uputama za aparat.

UPOZORENJA:

- Jedna doza (100 ml) je uvijek učinkovita za pravilno uklanjanje kamenca.
- Sredstvo za uklanjanje kamenca može oštetiti osjetljive površine: u slučaju izlivanja proizvoda odmah isperite.
- Pažljivo pročitaite i čuvajte informativni listić.
- Molimo da ne koristite druge proizvode koji nisu pogodni za uklanjanje kamenca.



SIGURNOSNE INFORMACIJE: Opasnost. Uzrokuje teške ozljede oka. Nadražuje kožu. Čuvati izvan dohvata djece. Nakon uporabe temeljito oprati ruke. Nositi zaštitne rukavice/ zaštitu za oči/zaštitu za lice. U SLUČAJU DODIRA S KOŽOM: oprati velikom količinom sapuna i vode.

U SLUČAJU DODIRA S OČIMA: oprezno ispirati vodom nekoliko minuta. ukloniti kontaktne leče ukoliko ih nosite i ako se one lako uklanjaju. nastaviti ispiranje. Odmah nazvati CENTAR ZA KONTROLU OTROVANJA ili liječnika. Odložiti sadržaj /spremnik u skladu s lokalnim propisima. Sadržji mliječnu kiselinu.

TR- EcoDecalk

HR - EcoDecalk

PL - EcoDecalk

Ecodecal – Kahve makineleri için kireç sökücü.
Yüksek kaliteli hammaddeler, EcoDecalk 'ın, kirece karşı doğal etkili bir kireç sökücü olmasını sağlar. Makinenin düzenli bakımı, makineyi her zaman en verimli halde tutar ve kahvenin doğal tadını artırır.

KULLANIM TALİMATLARI:

- Su haznesini boşaltınız ve içine 100ml EcoDecalk boşaltınız.
- 100 ml kireç sökücüyü su ile karıştırınız. Kullanılacak su miktarı kahve makinesi kullanım talimatlarında belirtilmiştir (belirtilmedi ise 1 litre su ile sulandırınız).
- İlgili talimatlar kitapçığında belirtilen biçimde kireç temizleme çevrimini başlatınız.
- Su haznesini, talimatlar kitapçığında belirtilen biçimde temiz su ile bir kaç kez durulayınız.

UYARILAR:

- Doğru bir kireç temizleme işlemleri için bir doz (100ml) her zaman yeterli olacaktır.
- Kireç sökücü, hassas yüzeylere zarar verebilir, ürünün taşması halinde hemen yüzeyi su ile durulayarak temizleyiniz.
- Broşürü dikkatli bir biçimde okuyunuz ve muhafaza ediniz.
- Kireç temizleme işleminde, uygun olmayan diğer ürünleri kullanmamanız rica olunur.



GÜVENLİK İLE İLGİLİ UYARILAR: Tehlike. Ciddi derecede göz hasarına neden olur. Cilt tahrişine yol açar. Çocukların erişemeyeceği yerde saklayın. Kullanımdan sonra ellerinizi su ile iyice yıkayın. Koruyucu okulların/koruyucu kıyafet/ koruyucu gözlük ya da yüz koruyucu kullanın.

ÇİLDİN ÜZERİNDE ÖLMSAİ HALİNDE: Bol sabun ve su ile yıkayın. GÖZLER İLE TEMASİ HALİNDE: Su ile birkaç dakika dikkatlice durulayın. Kontakt lens, varsa ve çıkarması kolaysa, çıkarın. Sürekli çalkalayın. Hemen ZEHİR MERKEZİNİ veya doktoru / hekimini arayın. İçeriği/ kabı yerel yönetmeliklerin öngördüğü biçimde de bertaraf edin. Laktik asit içerir.

HU- EcoDecalk

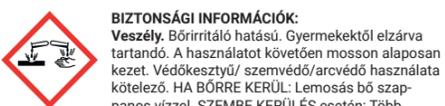
Ecodecal - Vízkööldő kávéfőzőgéphez.
A kiváló minőségű alapanyagoknak köszönhetően az EcoDecalk természetes, hatékony megoldás a vízkő ellen.Ha rendszeresen karbantartja, a gép hatékonyan fog működni, és megőrzi a kávé természetes ízét.

HASZNÁLATI ÚTMUTATÓ:

- Úritse ki a víztartályt, és öntsön bele 100ml EcoDecalk-ot.
- Hígítsd fel 100 ml vízkööldőt vízzel. Ennek mennyiségét megtalálja a kávéfőzőgép használati kézikönyvében (ha nincs megadva, hígítsd fel 1 liter vízzel).
- Indítsa el a vízkööldő ciklust annak megfellelően, amit a kézikönyvben olvashat.
- Többször öblítse át a tartályt tiszta vízzel, ahogy az a gép használati útmutatójában van leírva.

FIGYELMEZTETÉS:

- Egy adag (100ml) mindig elegendő a helyes vízkööldáshoz.
- A vízkööldő károsíthatja az érzékeny felületeket, ha ráfolyik, öblítse le azonnal.
- Olvassa el kékültekintőben, és őrizze meg a tájékoztatót.
- Kérjük, hogy ne használjon más, vízkööldásra nem használható termékeket.



BIZTONSÁGI INFORMÁCIÓK: Veszély. Bőrirritáló hatású. Gyermekektől elzárva tartandó. A használatot követően mosson alaposan kezét. Védőkesztyű/ szemvédő/arcvédő használatát kötelező. HA BŐRRE KERÜL: Lemosás bő szappanos vízzel. SZEMBE KERÜLÉS esetén: Több percig tartó óvatos öblítés vízzel. Adott esetben a kontaktlencsék eltávolítása, ha könnyen megoldható. Az öblítés folytatása. Azonnal forduljon TOXIKOLÓGIAI KÖZPONTHOZ vagy orvoshoz. A tartalom/ edény elhelyezése hulladéként: a helyi szabályozásnak megfelelően. Tejsav tartalmaz.

SASKARÉ AR ACÍM: uzmanīgi skalot ar ūdeni vairākas minūtes. Izņem kontaktlēcas, ja tās ir ieliktas un ja to ir viegli izdarīt. Turpināt forduļjon TOXIKOLÓGIAI KÖZPONTHOZ vagy orvoshoz. A tartalom/ edény elhelyezése hulladéként: a helyi szabályozásnak megfelelően. Tejsav tartalmaz.

LV - EcoDecalk

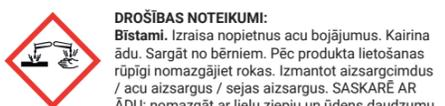
Ecodecal – Katlakmens likvidēšanas līdzeklis kafijas automātiem.
Pateicoties augstākās kvalitātes sastāvdaļām, EcoDecalk ir ļoti efektīvs un dabisks katlakmens likvidēšanas līdzeklis. Neaizmirstiet veikt regulāru savas iekārtas apkopi, lai nodrošinātu labu sniegumu un saglabātu dabisko kafijas garšu.

INSTRUKCIJAS:

- Iztukšojiet ūdens tvertni un ielejiet 100ml EcoDecalk.
- Atšķaidiet 100ml katlakmens likvidēšanas līdzekļa ar ūdeni; apjoms ir norādīts kafijas automāta rokasgrāmatā (ja tas nav norādīts, lietojiet 1 litru ūdens).
- Uzsāciet katlakmens likvidēšanas ciklu atbilstoši instrukcijām lietotāja rokasgrāmatā.
- Vairākas reizes izskalojiet tvertni ar tīru ūdeni atbilstoši iekārtas aparato naudojimo instrukcijose.

BRĪDINĀJUMI:

- Viena dozē (100ml) visada veiksmīga geram kalkiļ pašalinimui. Po naudojimo kruopščiai nusiplauti rankas. Mūvėti apsauginės pirštinės / akių / veido apsaugai naudoti apsauginius akinius ar kaukę. PATEKUS į AKIS: kelias minutes atsargiai plauti vandeniu. Išimti kontaktinius lęšius, jeigu jie yra ir jeigu lengvai galima tai padaryti. Toliau plauti akis. Nedelsiant skambinti į APSINUODIJIMŲ KONTROLĖS IR INFORMACIJOS BIURĄ arba kreiptis į gydytoją. Produktą ir flakoną skaloti.Nekavėjoties sazinieties ar SAINDĖŠANAS INFORMACIJAS CENTRU vai ārstu. Atbrīvojoties no produkta/ pudelītes, ievērojiet saistošos noteikumus. Tas satur pienskābi.



DROŠĪBAS NOTEIKUMI: Bīstami. Izraisa nopietnus acu bojājumus. Kairina ādu. Sargāt no bērniem. Pēc produkta lietošanas rūpīgi nomazgājiet rokas. Izmantot aizsargcimdus / acu aizsargus / sejas aizsargus. SASKARĒ AR ĀDU: nomazgāt ar lielu ziepju un ūdens daudzumu.

SASKARĒ AR ACĪM: uzmanīgi skalot ar ūdeni vairākas minūtes. Izņem kontaktlēcas, ja tās ir ieliktas un ja to ir viegli izdarīt. Turpināt skaloti.Nekavējoties sazinieties ar SAINDĖŠANAS INFORMACIJAS CENTRU vai ārstu. Atbrīvojoties no produkta/ pudelītes, ievērojiet saistošos noteikumus. Tas satur pienskābi.

LT- EcoDecalk

Ecodecal – Kalkių šalinimo priemonė kavos aparatams.
Aukščiausios kokybės žaliavų dėka EcoDecalk yra efektyvi natūrali kalkių šalinimo priemonė. Reguliariai prižiūrint aparatą, jis išlieka veiksmingas ir atskleidžiamas natūralius kavos skonis.

NAUDOJIMO INSTRUKCIJA:

- Ištuštinkite vandens bakelį ir įpilkite 100ml EcoDecalk.
- Atskieskite 100 ml kalkių šalinimo priemonės vandeniu. Kiekis nurodomas kavos aparato naudojimo instrukcijose (jei nenurodyta, atskieskite 1 litru vandens).
- Paleiskite kalkių šalinimo ciklą pagal naudojimo instrukcijas.
- Kelis kartus praskalaukite bakelį švari vandeniu, kaip nurodyta aparato naudojimo instrukcijose.

ĮSPĖJIMAI:

- Viena dozė (100ml) visada veiksminga geram kalkių pašalinimui. Po naudojimo kruopščiai nusipl

